CAMBÉ

VIVA MAIS MULTI PREFEITURAS

CAMBÉ

VIVA MAIS MULTI PREFEITURAS

Códigos de acesso

- CAMBÉ PREF. 0901
- CAMBÉ CÂMARA 0902
- CAMBÉ PREV. 0903

Viva Mais Previdência
Multi Prefeituras

CAMBÉ

VIVA MAIS MULTI PREFEITURAS

Contribuição Básica do Participante Patrocinado

- Contribuição básica: recolhimento mensal e obrigatória ao participante inscrito;
- Alíquota: mínima de 1% e máxima de 8,5%, com intervalo mínimo de 0,5% incidente sobre o Salário de Participação;
- Salário de Participação/base de contribuição: parcela da remuneração de contribuição que excede o teto do RGPS;
- Contribuição patronal: paritária ao do participante;
- Taxa de carregamento: 3% sobre a contribuição mensal do participante e do patrocinador.

Viva Mais Previdência
Multi Prefeituras

CAMBÉ

VIVA MAIS MULTI PREFEITURAS

Contribuição Adicional do Participante Patrocinado

- Autorização: facultativa com formalização individual;
- Recolhimento: mensal;
- Alíquota: percentual de livre escolha desde que não inferior a 1% (um por cento), com intervalo mínimo de 0,5%, incidente sobre o Salário de Participação;
- Salário de Participação/base de contribuição: totalidade da remuneração de contribuição base do RPPS, sem limite de teto RGPS;
- Não há contrapartida patronal;
- Taxa de carregamento: de 3% sobre a contribuição mensal do participante.

Viva Mais Previdência
Multi Prefeituras

CAMBÉ

VIVA MAIS MULTI PREFEITURAS

Contribuição Voluntária do Participante Patrocinado

A contribuição voluntária possui característica eventual e não possuem contraparte patronal, uma vez que é facultativa. Pode ser efetivada ao plano a qualquer tempo e no montante aportado haverá incidência da taxa de carregamento de 3%.

Recursos Portados do Participante Patrocinado

Eventuais recursos transferidos de outros Planos de Previdência Complementar terão registro no Fundo Individual Portado de Entidades Abertas ou no Fundo Individual Portado de Entidades Fechadas, de acordo com a origem.

Viva Mais Previdência
Multi Prefeituras

CAMBÉ

VIVA MAIS MULTI PREFEITURAS

Contribuição do Participante Facultativo Não Patrocinado

- Autorização: facultativa com formalização individual;
- Recolhimento: mensal;
- Alíquota: percentual de livre escolha desde que não inferior a 1% (um por cento), com intervalo mínimo de 0,5%, incidente sobre o Salário de Participação, não havendo alíquota máxima pré-fixado;
- Salário de Participação/base de contribuição: totalidade da remuneração de contribuição base do RPPS, sem limite de teto RGPS;
- Não há contrapartida patronal;
- Taxa de carregamento: de 3% sobre a contribuição mensal do participante

Viva Mais Previdência
Multi Prefeituras

CAMBÉ

VIVA MAIS MULTI PREFEITURAS

Contribuição Voluntária do Participante Facultativo Não Patrocinado
A contribuição voluntária possui característica eventual, uma vez que é facultativa. Pode ser efetivada ao plano a qualquer tempo e no montante aportado haverá incidência da taxa de carregamento. O registro da contribuição voluntária será o Fundo Individual de Contribuições Voluntárias. A taxa de carregamento deve ser transferida ao PGA – Plano de Gestão Administrativa.

Recursos Portados do Participante Facultativo Não Patrocinado
Eventuais recursos transferidos de outros Planos de Previdência Complementar terão registro no Fundo Individual Portado de Entidades Abertas ou no Fundo Individual Portado de Entidades Fechadas, de acordo com a origem.

Viva Mais Previdência
Multi Prefeituras

CAMBÉ

VIVA MAIS MULTI PREFEITURAS

Contribuições dos Assistidos Patrocinados

Aplicar no benefício a equivalência da taxa de carregamento de 3% pelo salário de participação, de acordo com o % de contribuição contratado no plano. Isto significa que a mesma taxa (equivalente) aplicada sobre o salário de participação será aplicada sobre o valor do benefício.

A taxa de carregamento deve ser transferida ao PGA – Plano de Gestão Administrativa.

Viva Mais Previdência
Multi Prefeituras

CAMBÉ

VIVA MAIS MULTI PREFEITURAS

Contribuições do Patrocinador

a) Contribuição Básica e Taxa de Carregamento de Participantes Patrocinados: O registro das contribuições para renda programada realizadas pelo patrocinador será o Fundo Individual Patrocinado.

O registro das contribuições para renda programada realizadas pelo patrocinador será o Fundo Individual Patrocinado.

b) Taxa de Carregamento para a Despesa Administrativa dos Assistidos:

Caberá ao patrocinador arcar com as despesas administrativas dos assistidos, somente, daqueles assistidos cujo benefício concedido se originou de participantes patrocinados. Aplicar no benefício a equivalência da taxa de carregamento de 3% pelo salário de participação, de acordo com o % de contribuição contratado no plano. Isto significa que a mesma taxa (equivalente) aplicada sobre o salário de participação será aplicada sobre o valor do benefício.

A taxa de carregamento deve ser transferida ao PGA – Plano de Gestão Administrativa.

CAMBÉ

VIVA MAIS MULTI PREFEITURAS

Contribuições dos Participantes Autopatrocinados

Aplicar as mesmas contribuições normais dos Participantes e adicionar a parte que caberia ao Patrocinador, como se estivesse ainda com vínculo empregatício, inclusive para a taxa de carregamento. Registrar as contribuições nos mesmos destinos dos Participantes.

Viva Mais Previdência
Multi Prefeituras

CAMBÉ

VIVA MAIS MULTI PREFEITURAS

Contribuições de Participantes Vinculados BPD

a) Contribuição Voluntária:

A contribuição voluntária possui característica eventual, uma vez que é facultativa. Pode ser efetivada ao plano a qualquer tempo e no montante aportado haverá incidência da taxa de carregamento.

b) Recursos Portados:

Eventuais recursos transferidos de outros Planos de Previdência Complementar terão registro no Fundo Individual Portado de Entidades Abertas ou no Fundo Individual Portado de Entidades Fechadas, de acordo com a origem.

c) Taxa de Carregamento Mensal

Aplicar o percentual da taxa de carregamento sobre o salário definido no artigo 15 do regulamento e aplicar o percentual de contribuição contratada vigente. Deduzir do saldo da conta individual do participante e, com o fim dos recursos nesta conta, aplicar a taxa de carregamento no saldo de conta individual patronal.

CAMBÉ

VIVA MAIS MULTI PREFEITURAS

Considerações

a) As Contribuições descritas acima incidirão inclusive sobre o 13º salário dos participantes, autopatrocinados e vinculados ao BPD, ou benefício dos assistidos;

b) Quando se tratar de resgate, o saldo remanescente do Fundo Individual do Patrocinador deverá ser alocado na conta Fundo Coletivo de Desligamento de Cambé, em conformidade com o percentual determinado no Regulamento do Plano Multi Prefeituras;

c) De acordo com a Lei Complementar do Município de Cambé nº 58, de 21 de dezembro de 2021, não há previsão de contribuição de risco por parte do Município de Cambé;

d) Aos participantes do plano aplica-se a rentabilidade patrimonial nos saldos de contas prevista na Nota Técnica Contábil, a qual é aprovada pelos órgãos estatutários da Entidade;

Viva Mais Previdência
Multi Prefeituras

CAMBÉ

VIVA MAIS MULTI PREFEITURAS

Considerações

e) Comporão a Conta de Participante a soma do Fundo Individual de Contribuições Básicas, Fundo Individual de Contribuições Adicionais, Fundo Individual de Contribuições Voluntárias;

f) Comporão a Conta de Portabilidade os Fundo Individual Portado de Entidades Abertas ou no Fundo Individual Portado de Entidades Fechadas, de acordo com a origem;

g) Comporão a Conta de Patrocinador o Fundo Individual Patrocinado;

h) A soma da Conta de Participante, Conta de Portabilidade, Conta de Patrocinador constituirão o Saldo Total.

MANUAL DE ADESÃO

VIVA MAIS MULTI PREFEITURAS

Viva Mais
Previdência
Multi Prefeituras

1

Para iniciar o processo de adesão ao Plano Viva Mais Multi Prefeituras acesse o site da Fusan, clique em nossos produtos e em seguida no Plano Viva Mais Multi Prefeituras.

https://fundacaosanepar.com.br/vivamaismultiprefeituras/

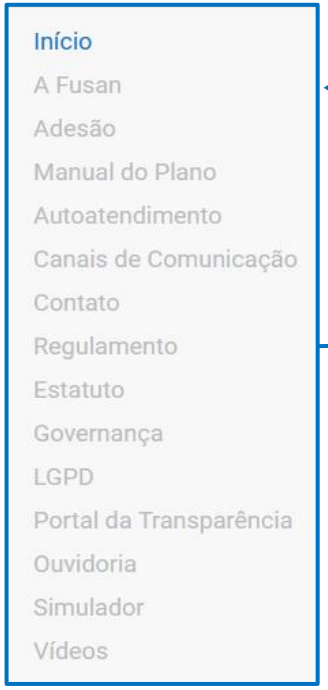

2

No site do plano clique em Adesão para iniciar o seu processo de inscrição.

Além da adesão, no site do plano, você pode consultar outras questões do plano, como estatuto, regulamento, história da Fusan, entre outros.

Viva Mais Previdência
Multi Prefeituras

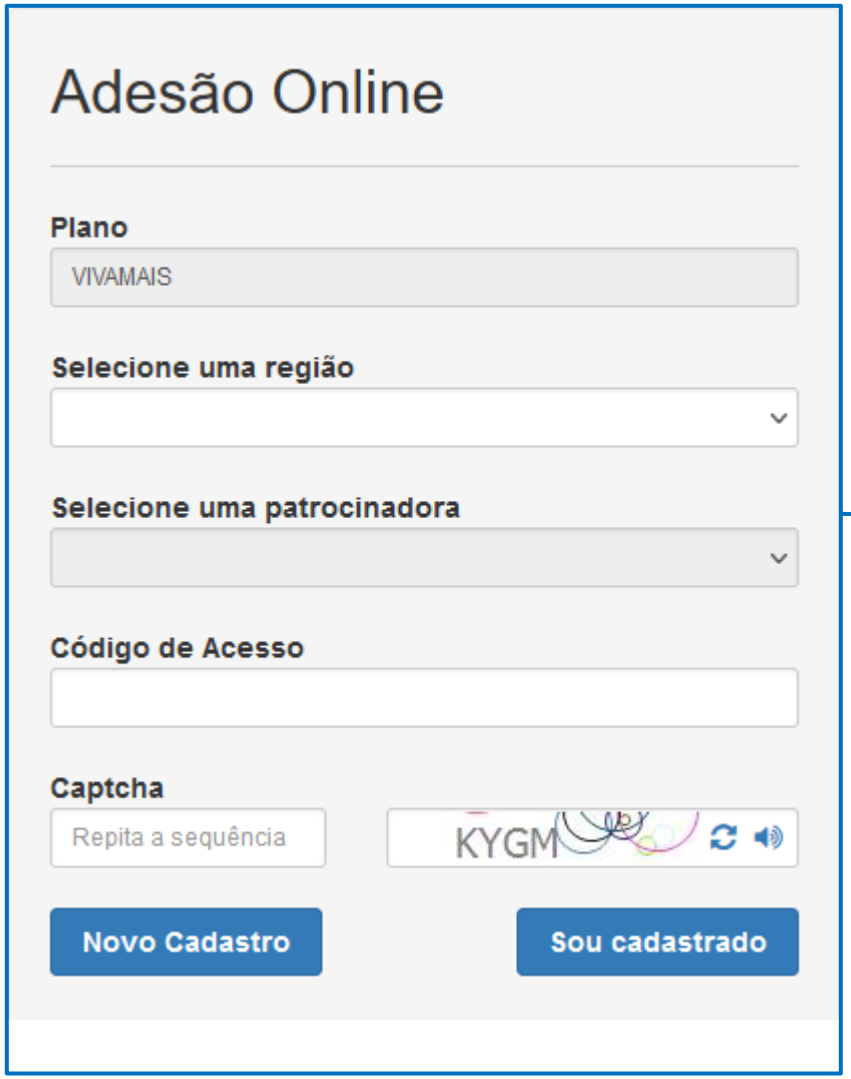

3

Selecionar a região a qual faz parte.

Selecionar a patrocinadora ao qual esta vinculado.

Digitar o seu Código de Acesso e o Captcha de segurança.

O código de acesso pode ser encontrado no site do Plano Multi Prefeituras, clicando em Saiba mais na cidade a qual a sua patrocinadora faz parte.

Viva Mais Previdência
Multi Prefeituras

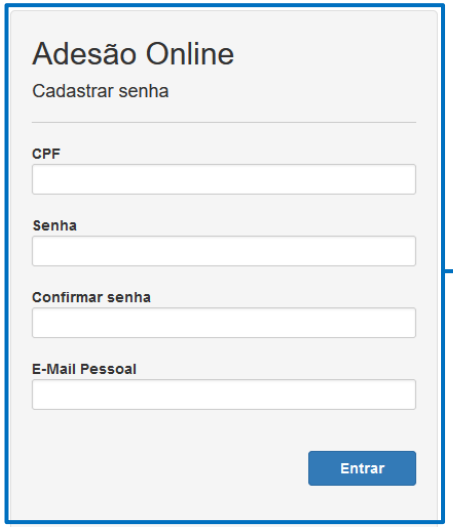

4

Preencher os dados solicitados que serão utilizados para login de acesso à plataforma de adesão e futuramente ao autoatendimento do participante.

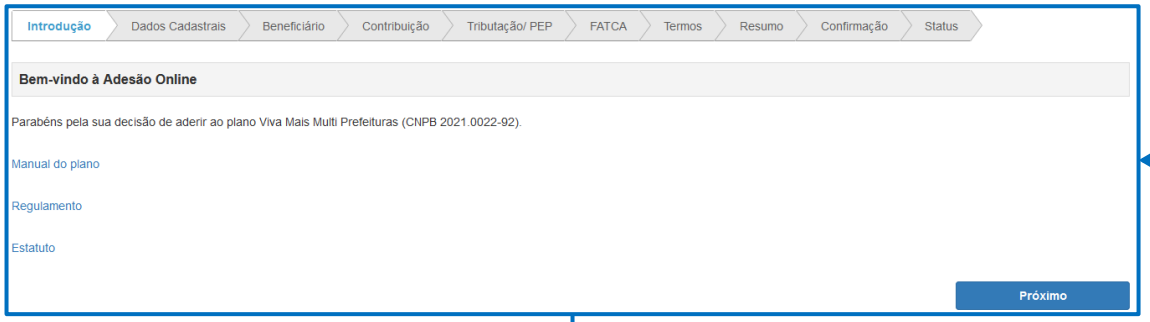

5

Na tela de Introdução você pode consultar os principais materiais normativos do Plano Multi Prefeituras.

Após analisá-los clicar em Próximo.

Viva Mais Previdência
Multi Prefeituras

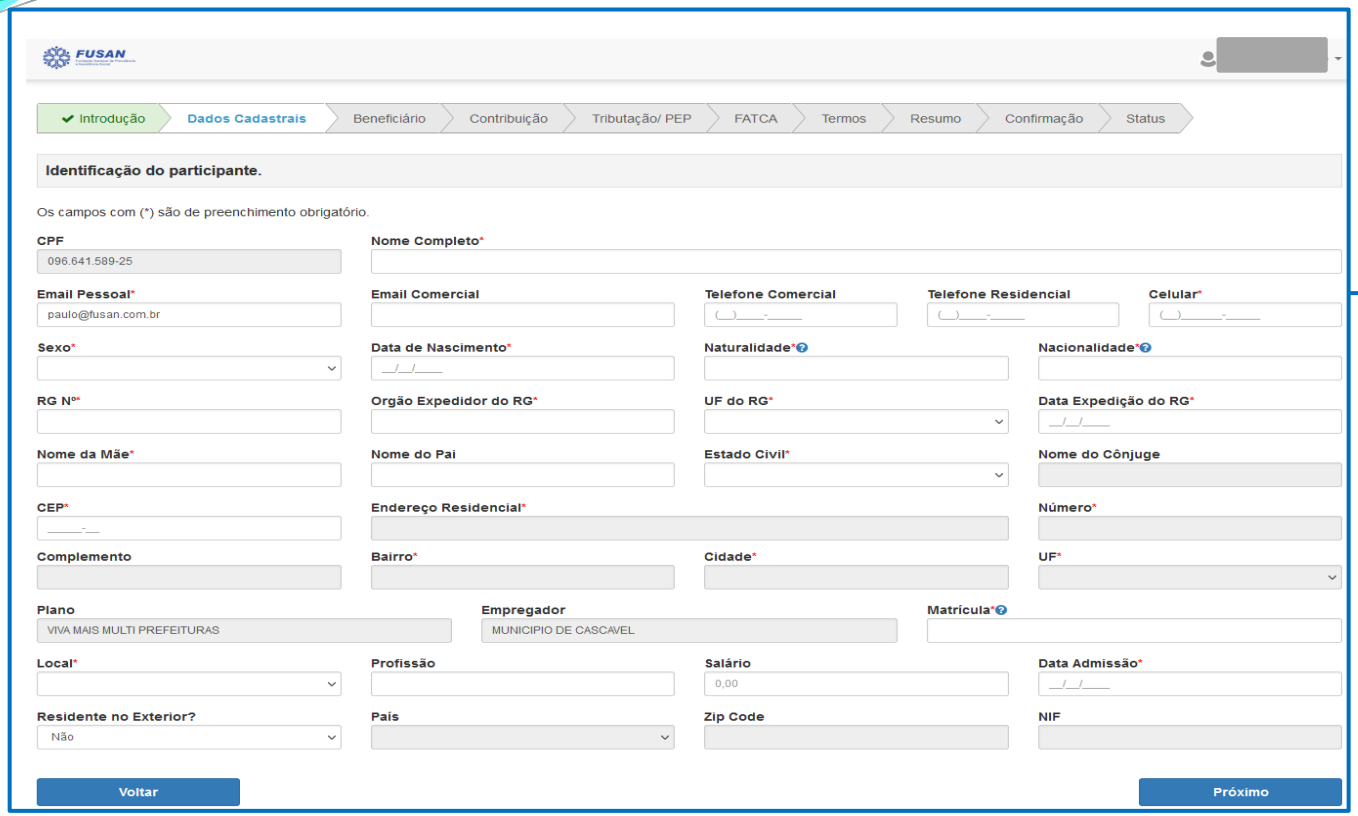

6

Em Dados Cadastrais você deverá informar os seus dados pessoais e em seguida clicar em Próximo.

Atenção: O não preenchimento de alguns dados impossibilita o acesso ao próximo passo da adesão.

Viva Mais Previdência
Multi Prefeituras

7

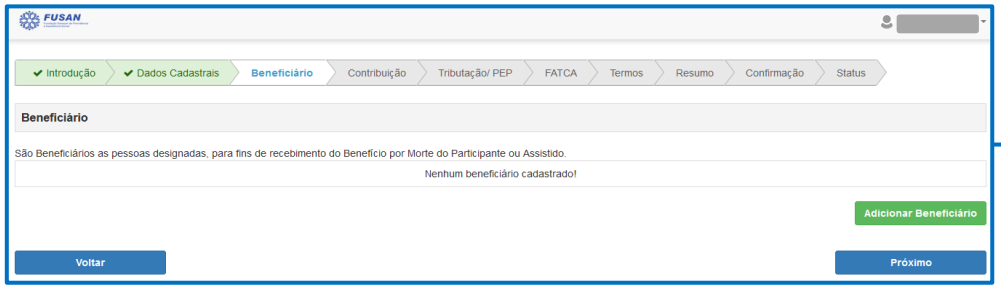

Em Beneficiários você deve informar os seus dependentes legais.

Caso não possua dependentes para inclusão basta clicar em Próximo e pular para o passo 10.

Já se possuir dependentes para inclusão, seguir o passo 9.

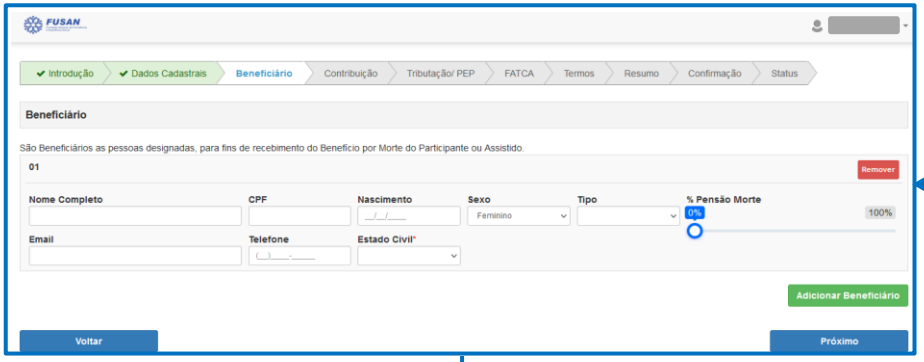

8

Para inclusão de seus beneficiários é necessário que tenha conhecimento dos seus dados pessoais e que apresente o percentual de pensão destinado a cada um, feito isto, clicar em Próximo.

Atenção: O percentual de pensão por morte pode ser dividido entre os seus beneficiários desde que não ultrapasse 100%, ou que, fique menor que este mesmo percentual.

Viva Mais Previdência
Multi Prefeituras

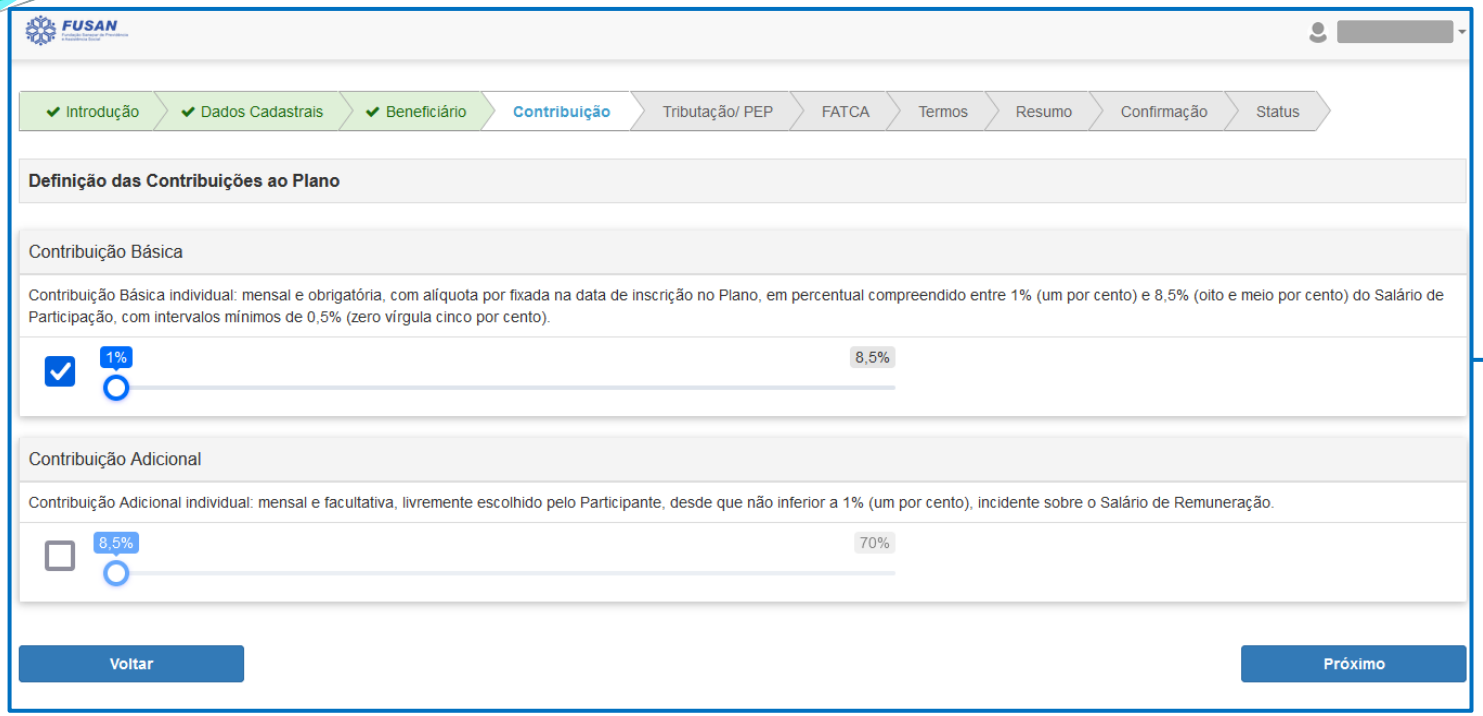

9

Em Contribuição, você deve apresentar qual é o percentual desejado para contribuição mensal a ser descontado em folha.

Atenção: Os percentuais estão sujeitos as aplicações regulamentares do Plano e a as Leis especificas de cada município.

Viva Mais Previdência
Multi Prefeituras

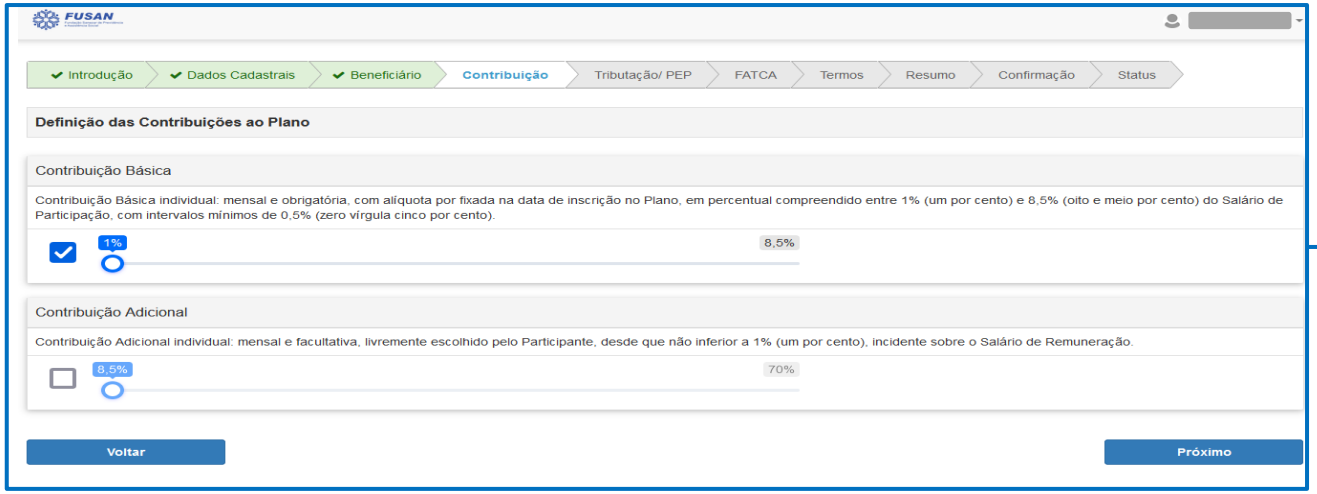

9.1

Opções de preenchimento de contribuição:

Se a contribuição escolhida for igual e ou até o valor indicado na linha de contribuição básica, indicar apenas nesta linha.

Exemplo: contribuição de 5%, indicar apenas na barra de contribuição básica.

Agora, se a contribuição for exceder o percentual disponível para seleção na linha da contribuição básica, indicar a diferença, valor excedente, na linha de contribuição adicional.

Exemplo: contribuição de 10%, indicar o percentual disponível na contribuição básica e o valor excedente na contribuição adicional. No quadro acima seriam 8,5% na básica e 1,5% na adicional.

Viva Mais Previdência
Multi Prefeituras

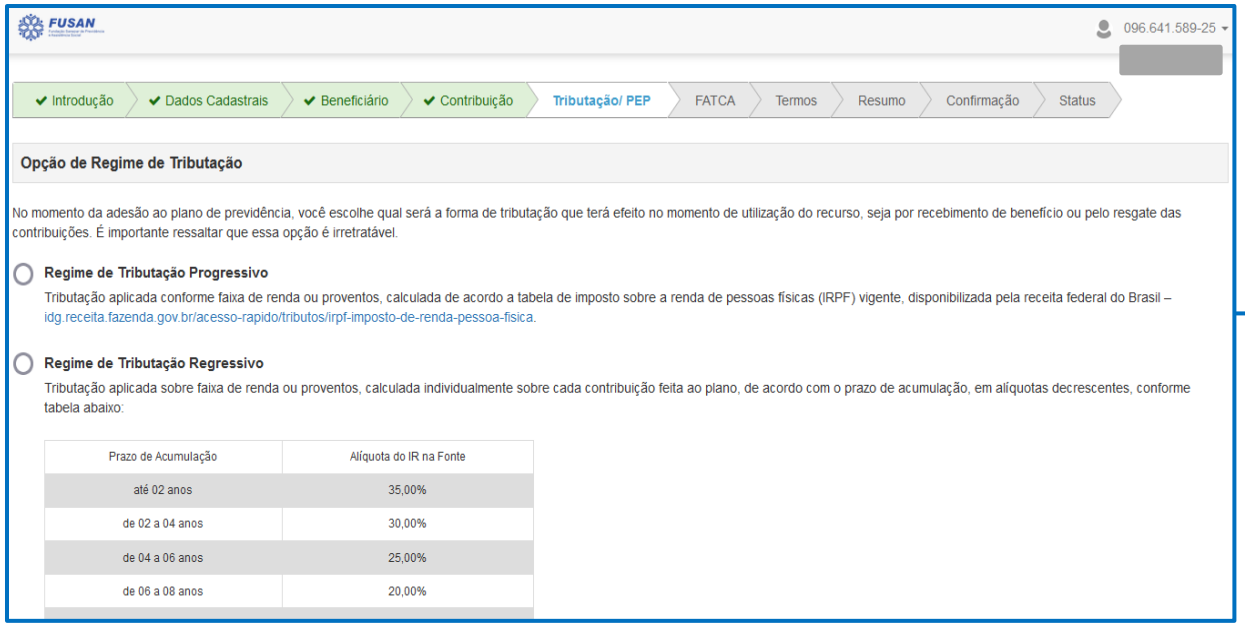

10

Em Tributação/PEP, escolha o seu regime de tributação.

O regime de tributação valerá para o recebimento da renda e ou do resgate de suas contribuições.

Atenção: Esta é uma escolha irretratável, sendo assim, favor analisar e preencher com cautela.

Viva Mais Previdência
Multi Prefeituras

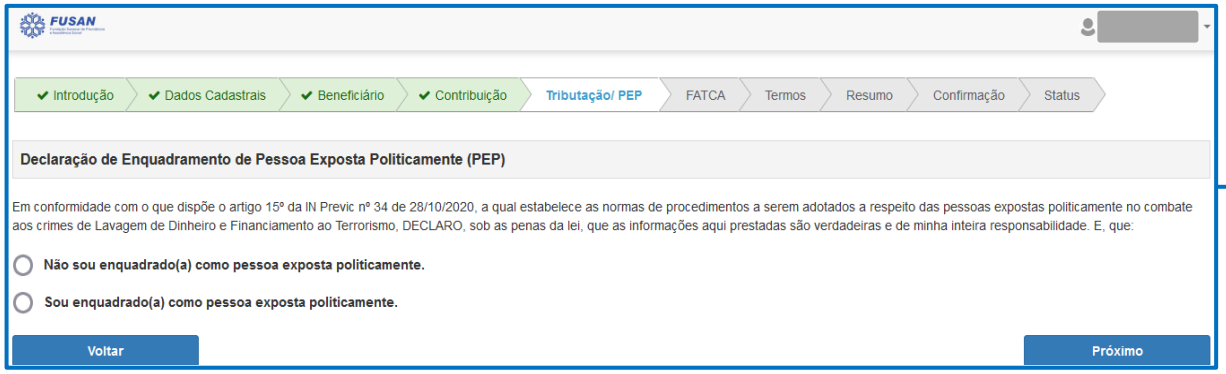

11

Agora, você deve apontar se esta enquadrado na definição PEP.

Se a sua resposta for negativa, basta clicar em Próximo e seguir para o passo 14. Se positiva, seguir o passo 13.

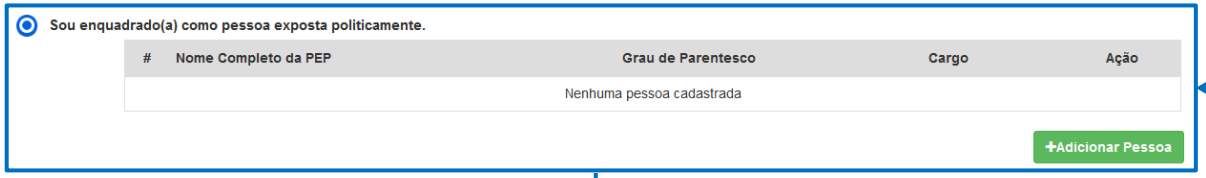

12

Caso se enquadre como uma pessoa politicamente exposta, você deve apresentar o nome e o seu grau de proximidade com a pessoa politicamente exposta que originou a sua afirmativa na tela acima, e clicar em Próximo.

Viva Mais Previdência
Multi Prefeituras

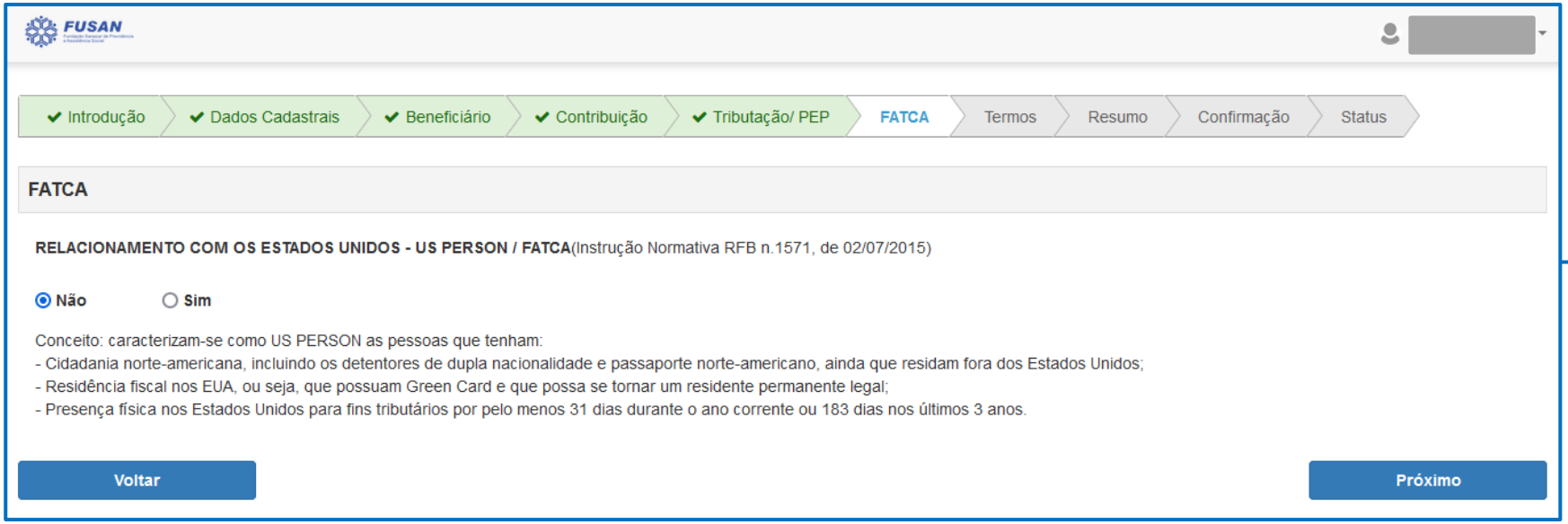

No FATCA você deverá, conforme lei, apresentar se possui cidadania e ou alguma ligação com o Estado Unidos da América.

Atenção: Esta é uma obrigação legal exigida pela Receita Federal e esta passível de verificação a qualquer momento pela mesma.

Viva Mais Previdência
Multi Prefeituras

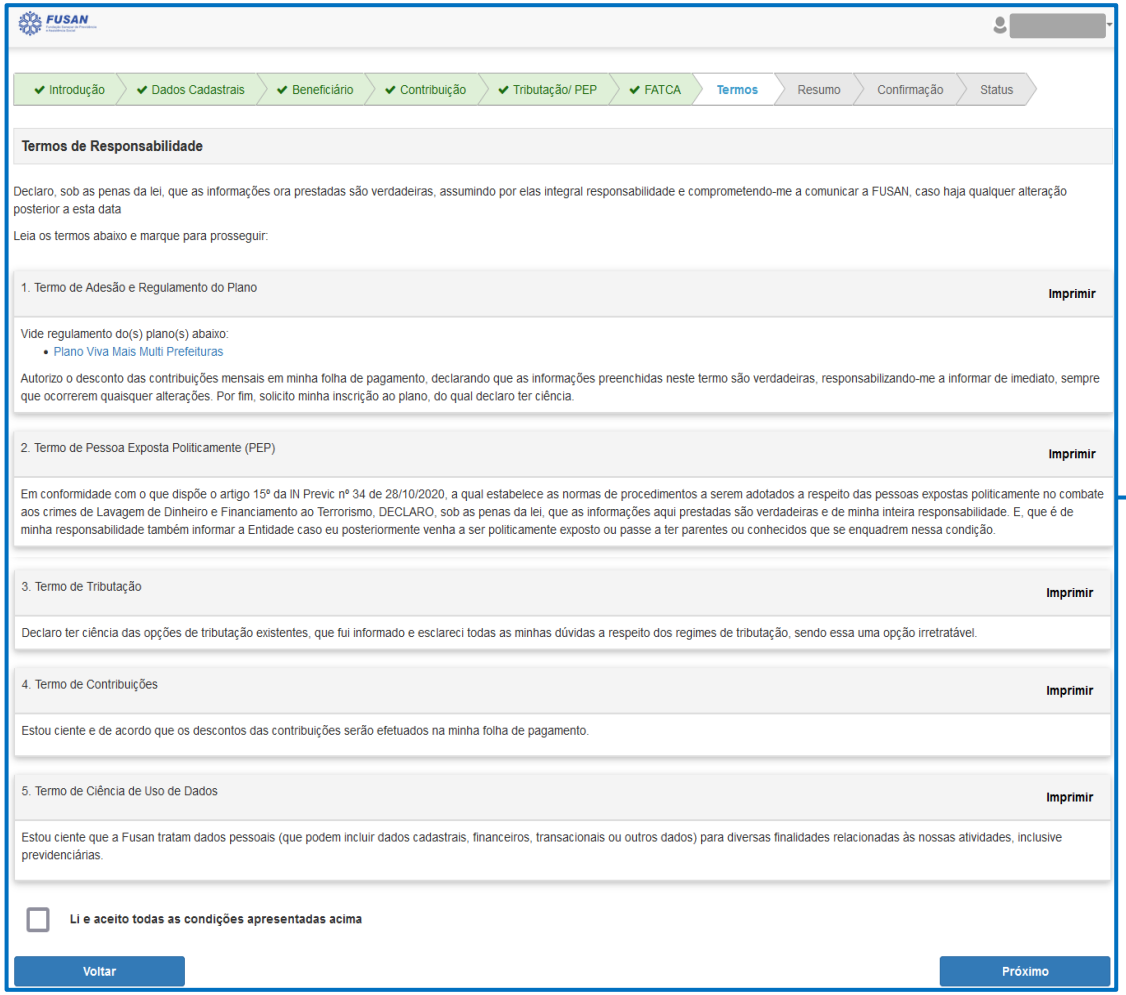

Na opção Termos você deve ler atentamente as questões expostas, dar ciência e clicar em Próximo, para prosseguir na finalização do seu pedido de adesão.

Viva Mais Previdência
Multi Prefeituras

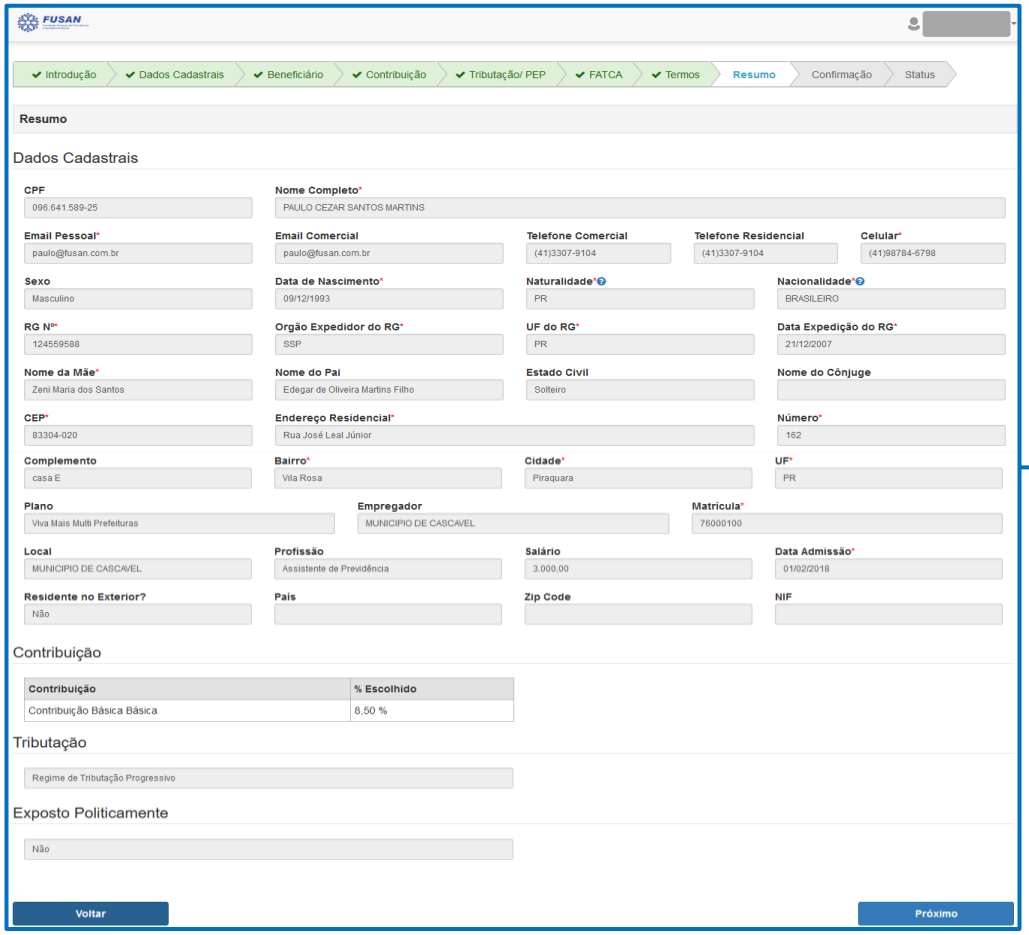

Na aba Resumo você pode conferir todas as informações que declarou, e se necessário, poderá voltar e editar.

Estando tudo certo basta clicar em Próximo.

Viva Mais Previdência
Multi Prefeituras

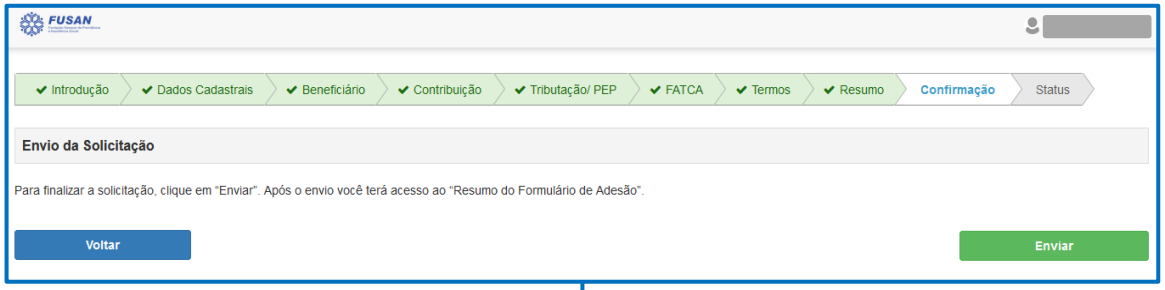

16

Em Confirmação clique em Enviar para finalizar o formulário de solicitação.

17

Por fim, na aba Status você poderá imprimir o seu resumo de solicitação de adesão e acompanhar o andamento da homologação de seu pedido.

Viva Mais Previdência
Multi Prefeituras

fusan.participante.com.br

FUSAN
Fundação Sanepar de Previdência e Assistência Social

Olá [redacted]

Sua solicitação de adesão foi realizada com sucesso. Acesse o link https://fusan.participante.com.br/AdesaoOnline, insira seu CPF e o Captcha para verificar o status da Adesão. Uma cópia das informações preenchidas encontra-se acessível através do link: https://fusan.participante.com.br/AdesaoOnline/Resumo?Acesso=8F7CEC7A1C5027E0461C5063EDCDED
E836E4FB9ECA0A8EA32A3DCAF27920F660429CCEC331F47602D3DB50C1D9
56AD11D32C2FAD41EBEB074931BAD84713B75A503BECEAE42F21BF00C4F7
1EA0A45C8FEE6803CB6ED62431190FA1B2235A135418E5D35DDE78E3EDBB
187BDCEA732ECE0271758372B6C1B77663FEEF0F11263D.

Atenciosamente,

FUSAN

Esta é uma mensagem automática, não responda.

Observação: Você receberá no e-mail cadastrado a confirmação do seu pedido de adesão para formalização e acompanhamento do solicitado.

Viva Mais Previdência
Multi Prefeituras